

Interim presentation Fourth quarter 2016

Sverre Hurum. CEO Erik Stubø. CFO 17 February 2017





BERGEN KOMMUNE	Hva leter du ett	er?	Q	Ain side	
Aktuelt	Om kommunen	Tjenestetilbud	Politikk	Ledige stillinger	
< Forside < Om kommunen < Avdelinger < Byrådsavdeling for finans, innovasjon og elendom	Statsråd møtte medarbeider	e kommunens dig	itale	Kontakt Byrådsavdeling for finans, innevasion og elendem	
Byrådsavdeling for finans, innovasjon og eiendom	møte Bergen kommu	niseringsminister Jan Tore nes første heldigitale meda il etter hvert få flere kolleg	Vis i kart 13 Tif: 05556 E-post:		
Siste nytt				finans@bergen.kommune.no	
Om oss >	Den ansvarlige statsråden modernisering av offentlig			Kommunaldirektør: Tor Corneliussen	
Underavdelinger	møtte kommunens ansvari byråd for innovasjon, Dag			Kommunaldirektør:	
Kontakt	Ulstein tirsdag ettermiddag fant sted hos Digitalisering innovasjon konsern. Denne	og		Kristin Ulvang Vis mer >	
	seksjonen er ansvarlig for: frem invoxsjon i kommun tilby avdelingene et sett av verktøy de kan bruke i arb med å digitalisere og mode tjenestene. Itke som på film Et nytt element i verktøykk den digitale medarbeiderer dem som har forspist seg j	en og moderniseringsministe kide (t.v.) besøkte kommu Digitalisering og innov Digitalisering	nens avdeling for asjon. Statsråden tør Kjetil Århus og n. Under besøket 25 digitale	Politiske saker Følg med på hvilke saker som behandles: Politiske saker og spørsmålsregister (1	

Bergen kommune 12. januar 2017



Her jobber Digifrid med saksbehandling i Bergen kommune. (Bilde: Bouvet)

ROBOTAUTOMATISERING

Slik fungerer Digifrid, programvareroboten til Bergen kommune

AV: HARALD BROMBACH | PUBLISERT: 9. FEB. 2017 - 15:40

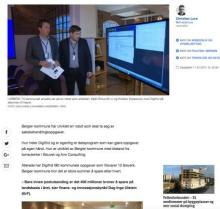
Digi.no 9. februar 2017



Hordaland Nettserien -Mottaket- Vestlandsrevyen P1 Hordaland Tips 03030

Digifrid er Norges første kommunale robot

Hun er ingen R2D2. Men hun er en robot. På jobb for Bergen kommune.







Distriktsnyhetene Vestlandsrevyen NRK 11. januar 2017

bouvet

AI and machine learning

- Artificial intelligence (AI) will play a more important role in digitalisation
- It is noted a marked shift towards interest in, and the need for, expertise on machine learning and AI
- Bouvet enhance service development to meet the market demand

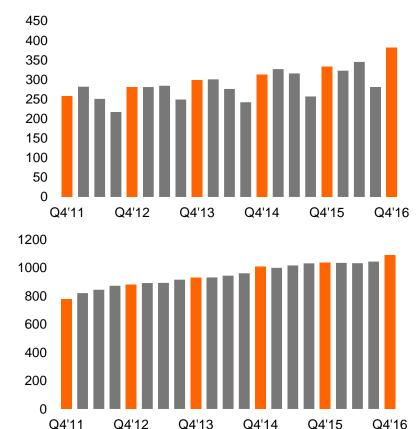


Highlights in the quarter

- Revenue and EBIT
 - Operating revenues increased by 14.8 percent to NOK 382.3 million (y-o-y)
 - EBIT increased by 26.0 percent to NOK 32.9 million (y-o-y)
- 1090 employees
 - Up 45 from Q3'16
 - An increase of 54 in the past 12 months
- Increased demand for robotic process automation (RPA)

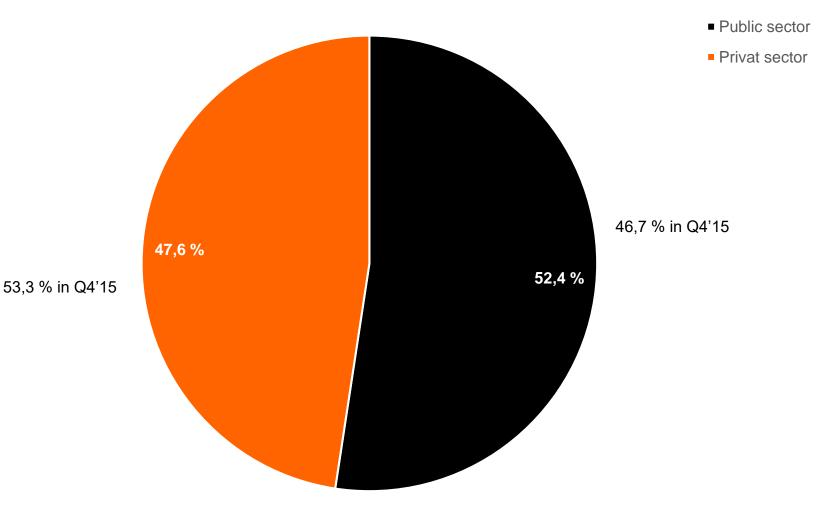
Revenue and number of employees

MNOK and number



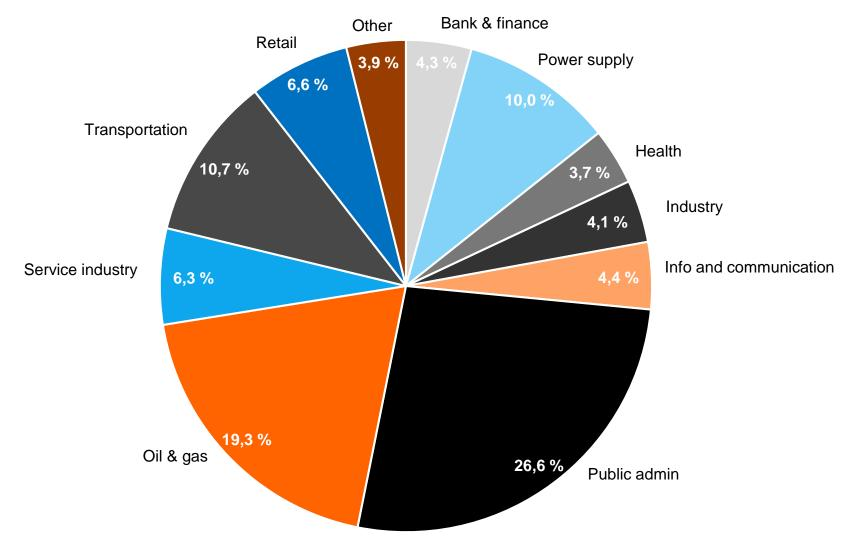
Operational Review

Increase in public sector



bouvet

Business sectors Q4 2016



Sectors with high increase in revenue

- Public admin
 - Increased by 27.3 percent (y-o-y)
 - Represents 26.6 percent of total revenues in Q4'16
- Power supply
 - Increased by 46.3 percent (y-o-y)
 - Represents 10.0 percent of total revenues in Q4'16
- Transportation
 - Increased by 19.0 percent (y-o-y)
 - Represents 10.7 percent of total revenues in Q4'16
- Bank & finance
 - Increased by 14.0 percent (y-o-y)
 - Represents 4.3 percent of total revenues in Q4'16



Signed national frame agreement

- Important national framework agreement with Sykehusinnkjøp
- Includes a broad range of **Bouvets services**
- Duration up to 4 years

ANBUDSKONKURRANSE I HELSE-NORGE MANGE KNIVER OM KONSULENTTJENESTER Hard kamp helsekroner

Helse-Norge har valgt en rekke leverandører som skal klempe om store IT-leveranser de neste årene. Børsnoterte Bouvet får sterk konkurranse fra selskaper som Sopra Steria. Acando og Evry. hele landet. Totalt estimeres ram

meavtalene til 400 millioner kroner

HENRIK CHARLESEN

Vest.

Bouvet har fått en god posisjon etter i året. at anbudskonkurransen til Sykehus-Avtalen gjelder fra 1. januar og innkjøp HF, tidligere HINAS, nå er ut 2019, deretter er det mulighet for avsluttet. forlengelse i inntil to år. IT-konsulentselskapet vant

På flere av delområdene må rammeavtaler på så godt som alle Bouvet kjempe mot et tosifret delområder for helseregioner i hele antall leverandører av konsulent-landet, det vil si Helse Midt-Norge, tienester, inkludert Evry, Sopra tjenester, inkludert Evry, Sopra Helse Nord, Helse Sør-Øst og Helse Steria, Acando og Accenture. Bouvet er kvalifisert til å levere - Vi er stolte og meget fornøyd - IT-konsulenttjenester på alle ommed å ha blitt tildelt kontrakter med råder i Helse Nord og Helse Midt-

alle helseforetakene i Norge på en 🛛 Norge, unntatt drift og forvalting rekke områder. Helse er en meget av IT-systemer og plattformer. Selviktig sektor for Bouvet og tildelingen av disse kontraktene viser at vår Helse Sør-Øst. kompetansebygging og satsing har Helse-Vest, forteller Eirik Vefsnmo, vært og er riktig, sier adm. direktør

Sverre Hurum i Bouvet. Bouvet. 400 millioner

l juni i år utlyste Sykehusinnkjøp for første gang en anbudskonkurranse på en rekke områder. Det bør ikke på anskaffelse av IKT-konsulenttienester i spesialisthelsetjenesten for

inntekter kom fra segmentet helse i 3. kvartal, det tilsvarer 14 millioner kroner. Konsulentselskapet har tidligere skapet fikk også de fleste områder i kommunisert at det er rom for betydelig vekst i bruken av IT-tjenester

kroner de neste årene

Liten del av topplinjen

- I tillegg vant vi alle avtalene i og kjøp av løsninger i dette segmentet, særlig når det for alvor etableres som har vært tilbudsansvarlig i arenaer for samarbeid mellom kompletterende partnere, standardise-Ifølge Bouvet er selskapet blitt ring og tettere kundesamarbeid. rangert til å være beste leverandør

Det børsnoterte IT-konsulentselskapet bistår i dag flere kommuner ha all verdens à si năr enkeltopodragene skal tildeles, ved kjøp av Konsulentselskapet har blant annet

nnomført et stort prosjekt for en løsning for effektiv saksbehandling innen helseetaten. Bouvet har tidligere solgt tjemed tienester rettet mot IT og helse. nester til blant annet Folkehelsein-

01.01.16

EN AV MANGE: Sverre Hurum, adm. dir. i Bouvet, skal kiempe om norske helse



Midt-Norge og Norsk pasien Oslo kommune hvor det ble etablert ter (Helsedirektoratet) de seneste årene. Bouvet har i tillegg bidratt i Sykehuspartners realisering av ny plattform for Helse-Sørøst og de ha jobbet med å teste ut morgendagen: stituttet, Norsk Helsenett, Helse løsning for virtualisering



Finansavisen 5. desember 2017

konsulenttjenester skal det gjøres uvet | 2016 bestillinger med minikonkurranser der rangeringen spiller liten rolle. Rundt 5 prosent av Bouvets drifts-

02.12.16

Less "cracked eggs" by use of Big Data

- Digitalisation of egg control for Nortura making new data sets available to improve egg production
- Bouvet developed the egg control system and delivered Big Data services

									SKYNET	`\xktl1 C+ Logg ut
Hjem / Rapporte		oll								
Eggkontro) Verpeliste	di Rapporter
18.04.2016	- (141)								H O	
Produksjonsda	ita (152) 🛦	Aktiviteter (1)	Planleg	gingshjelpen	Innsettsinfo	Mine mål				
< 02.01.20	17 - 08.01.20	17 🗰	> 4 a	v 8. Vis flere p	roduksjonsdata				🐥 Tips 37 uker	s alder
Målinger	Man 02.01.17		Ons 04.01.17	Tor 05.01.17	Fre 06.01.17	Lør 07.01.17	Søn 08.01.17	Skjul		
Alder	37	37	37	37	37	37	37			
Totalt antall egg										145
Vannopptak liter									Har du kont	roll nå
Fôropptak kg									• Er vegetasjon	~ ~ ~
									 huset fjerna? Har du brukt g 	rus langs veggane?
Fôrkjøp kg									 Har du Ijema t 	weakonninande distyr
Same and Street	2018	- 1 Ansatt - 1 Leve	randør -	~	•					C+ Logg ut
ggkontroll	gkontroll									
ar informasjon O									Verpel	ste Rapporter
* Sammenligne egit	inneett mot snitt	© Sammentigne egne in	nsett							Skjul sammenligning 🔺
Eget innsett		Sammentign		_	_				_	
13.01.2014 - (Inns	ett 2014 fra Kluks	Alle driftsfor	mer (4)	Alle hybrider	r (4) •	Alle förfirma [11	ŋ ·	100% Alle ut	valg 🔹	HENT RAPPORT
Verpeoversikt Före	oversikt Økonon	ni Ukerapport 10-u	kers rapport S	luttrapport						
100	-	• Verpe% Verpe%	saitt 🌩 Eggyekt	— Eggvekt snitt 🔸	Eggmasse — Eggmas	se sailt 🔶 Föropplak	Föropptak snitt	⊕ % atsortert	∾ % utsortert sailt	395.0
80 80 70	1									125,0 111,0 123,0 0
40 40	La				*****		****		********	
40 10	11/			C. C.				1.00		111.0
20	lin									
	20 22 24	24 28 30 33	34 36	10 40 42	ái ás ái	10 12 14	56 54 44	ia ia	ia ia to to i	
					Nortura Min side -	Rapporter				(
					Hedlemsport Kontaktskje	alen ma				

Assisted Sparebanken Vest going digital

- Sparebanken Vest digitalise to meet disruptive changes by:
 - Optimizing customer experience
 - Automating processes
 - Upgrading technical platforms to meet future needs
- Bouvet is delivering
 - Development services
 - Testing services



REKORD: Konsernsjef Jan Erik Kjerpeseth kan notere et rekordresultat i Sparebanken Vest for 2016. Banken tjente nesten to millarder kroner for skat FOTO: RUNE SÆVIG

Sparebanken Vest kuttet ansatte og tjente nesten to milliarder

Banken fikk et resultat før skatt på 1956 millioner kroner i 2016. Nå erstatter banken ansatte med dataroboter.

Bergens Tidende

Digitalisation of BarentsWatch services

- Development and maintenance of information services for utilization of resources in the sea
- The objective is to:
 - Increase safety
 - Reduce conflicts
 - Increased health for farmed fish
 - Increased efficiency for fishers
 - Increased collaboration between public organisations
 - Open data
- 4 year contract (2013 2017)
- Estimated value 40 million NOK

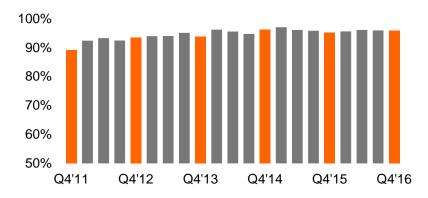


Archive photo: Linn Røkenes/Norwegian Seafood Council

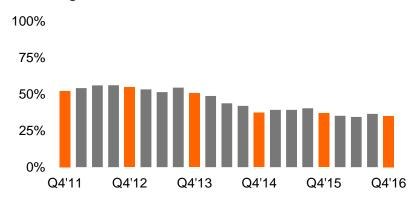
Customer and project mix

- Project mix
 - Variable contracts account for 95.8 percent of total revenues
- Client portfolio
 - The 10 largest customers represent 35.0 percent of total revenues – down from 37.0 percent in Q4'15
 - The 20 largest customers represent 47.3 percent of total revenues – down from 48.7 percent in Q4'15

Variably priced contracts share of revenues Percentage



10 largest customers share of revenues Percentage



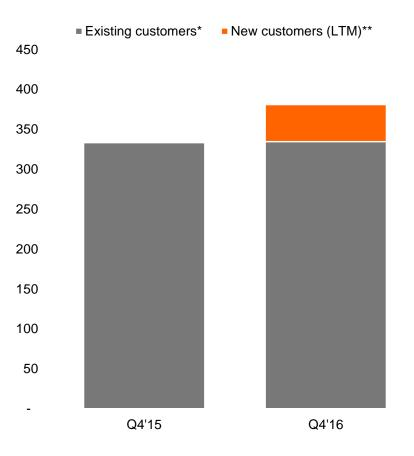
Client development

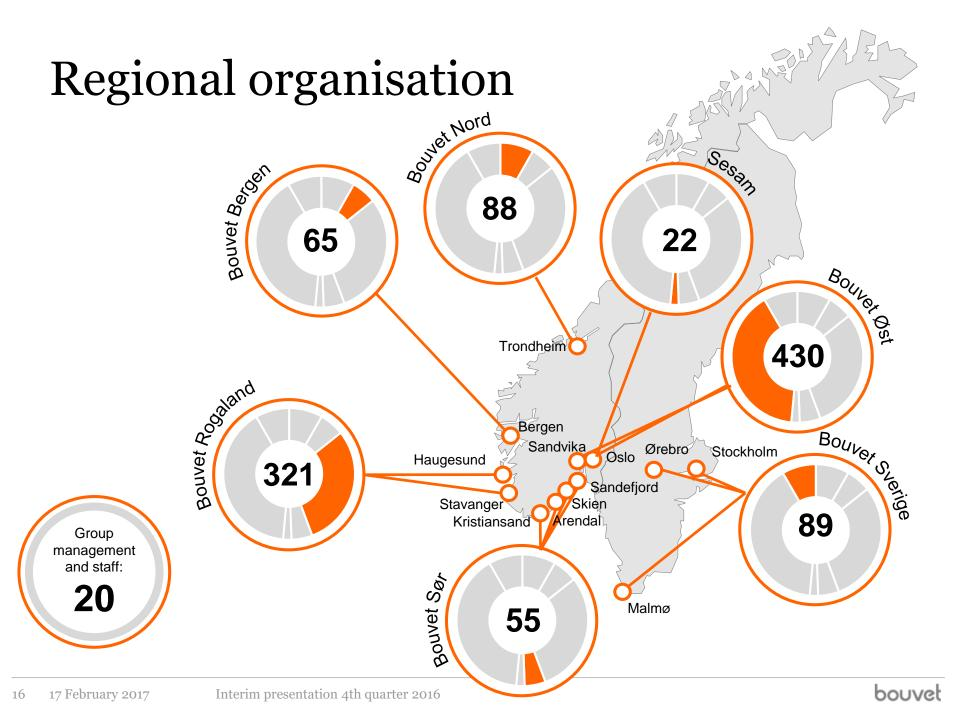
- Existing clients*
 - Accounted for 87.8 percent of revenues in Q4'16
- New customers**
 - Customers won over the past year generated revenues of NOK 46.3 million in Q4'16

 * Existing customers defined as customers that were invoiced in the corresponding quarter last year
 ** New customers defined as customers won since end of

corresponding quarter last year

Revenue customer split MNOK

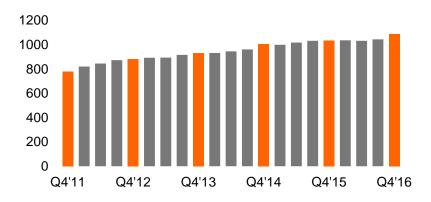




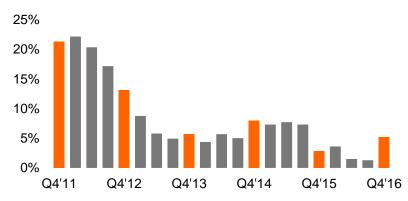
Enthusiastic and competent employees

- 1 090 employees at the end of the third quarter
 - Up 45 from Q3'16
 - 54 more employees in the past 12 months
 - Average number of employees in the quarter up 5.2 percent from Q4'15

Number of employees end of quarter




Annual growth in number of employees Percentage



Strong focus on recruitment

- Enhance employer branding in all regions
- Presence at universities and conferences



Mathias Lidal, konsulent i Bergen. Kristine Kjellsen, avdelingsleder i Bergen, spesialist i organisasjonspsykologi

Financial Review

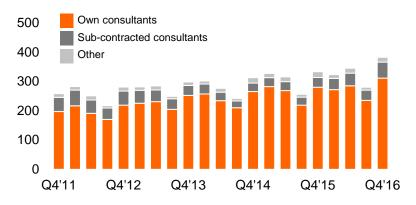
Key figures

	Three mon	ths ending		Twelve months ending			
MNOK	31.12.2016	31.12.2015	Change	31.12.2016	31.12.2015	Change	
Operating revenue	382.3	333.0	14.8 %	1 330.8	1 232.5	8.0 %	
Operating profit (EBIT)	32.9	26.1	26.0 %	106.3	99.4	7.0 %	
EBIT margin	8.6 %	7.8 %		8.0 %	8.1 %		
Ordinary profit before tax	33.2	27.1	22.7 %	106.0	101.8	4.2 %	
Profit for the period	26.3	20.7	27.3 %	79.9	74.7	6.9 %	
EPS (fully diluted)	2.54	1.98	28.0 %	7.66	7.12	7.5 %	
Net cash flow operations	118.4	99.8	18.7 %	113.5	127.9	-11.3 %	
Equity ratio	32.9 %	35.9 %		32.9 %	35.9 %		
Cash and cash equivalents	165.9	174.3	-4.8 %	165.9	174.3	-4.8 %	
Number of employees (end of period)	1 090	1 036	5.2 %	1 090	1 036	5.2 %	
Number of employees (average)	1 087	1 033	5.2 %	1 050	1 016	3.3 %	

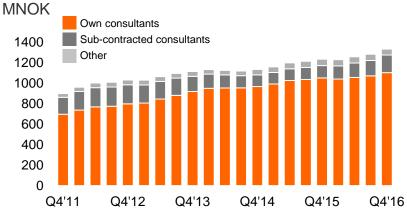
Revenue

- Revenues increased by 14.8 percent y-o-y
 - Revenues from own consultants increased by 11.2 percent to NOK 310.9 million
 - Revenues from sub-contracted consultants increased by 67.7 percent to NOK 55.6 million
 - Other revenues decreased by 22.1 percent to NOK 15.8 million

Revenue split (quarterly figures) MNOK



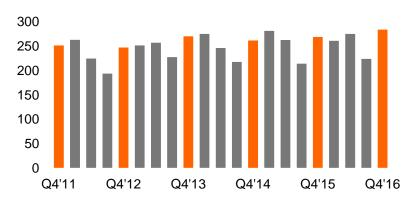
Revenue split (12 months rolling average)



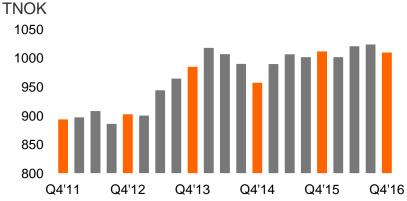
Revenues from own consultants

- Increased 11.2 percent y-o-y
 - Positive impact from increase in billing ratio by 1.9 percentage points
 - Positive impact from 5.2 percent increase in average number of employees
 - Positive impact from 0.8 percent increase in prices for group hourly services
 - 64 workdays in Q4'16 one more than Q4'15

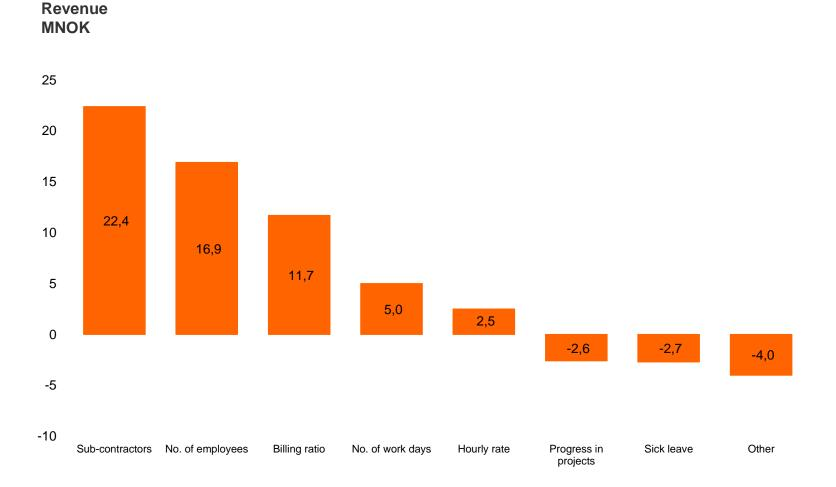
Revenue per employee (quarterly figures) TNOK



Revenue per employee (12 months rolling average)

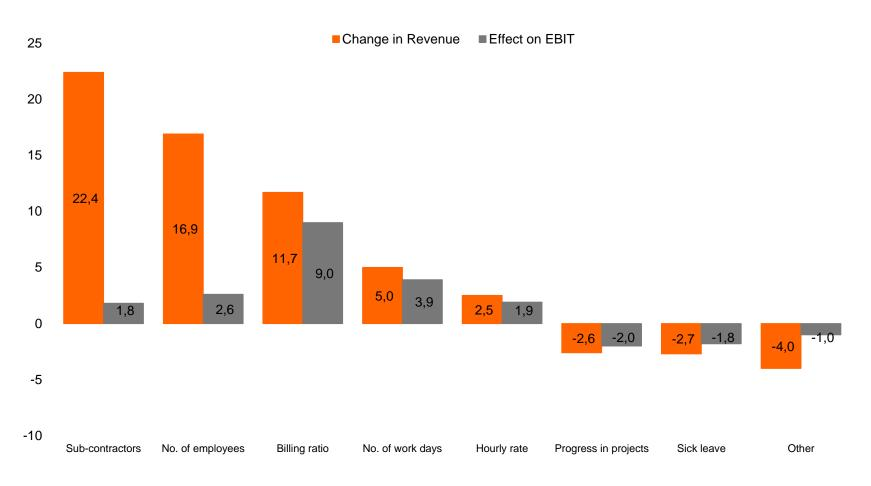


Analysis of change in revenues y-o-y



Change in revenues – effect on EBIT

Revenue MNOK

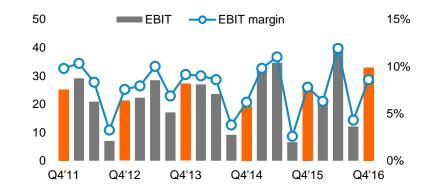


Earnings

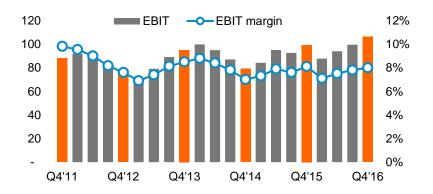
- Operating profit increased y-o-y in Q4'16
 - EBIT margin of 8.6 percent compared to 7.8 percent in Q4'15
- Operating expenses increased by 13.8 percent compared to Q4'15
- General growth in pay rate 1.9 percent y-o-y
- Other operating expenses increased 9.7 percent

EBIT and EBIT margin

MNOK and Percent



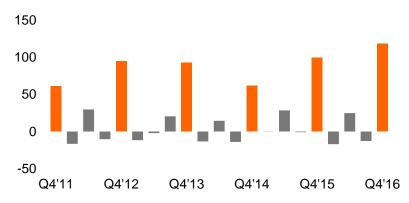
EBIT and EBIT margin (12 months rolling) MNOK and Percent



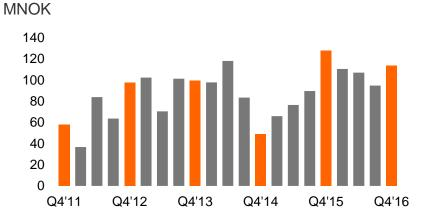
Cash flow

- Cash flow from operations
 - NOK 118.4 million in Q4'16 compared to NOK 99.8 million in Q4'15
- Rolling 12 months
 - Operational cash flow over the last
 12 months was NOK 113.5 million
- Cash flow from investing activities
 - Negative NOK 24.0 million compared to negative NOK 3.3 million in Q4'15

Cash flow from operations (per quarter) MNOK




Cash flow from operations (LTM)



Outlook

Outlook

- Industry shift from "offshoring" to "homeshoring"
- Increase in demand and interest of AI, Big Data, cloud and software robots
- The high pace of digitalisation continues



Shareholders as of 16.02.2017

Investor	Number of shares	% of total
VARNER KAPITAL AS	1 070 000	10,44 %
STENSHAGEN INVEST AS	925 402	9,03 %
VPF NORDEA AVKASTNING	778 120	7,59 %
PROTECTOR FORSIKRING ASA	700 000	6,83 %
MP PENSJON PK	569 904	5,56 %
HURUM SVERRE FINN	507 873	4,95 %
VEVLEN GÅRD AS	420 000	4,10 %
SIX SIS AG	400 000	3,90 %
STOREBRAND VEKST VERDIPAPIRFOND	271 769	2,65 %
STUBØ ERIK	237 373	2,32 %
STOREBRAND NORGE I VERDIPAPIRFOND	211 289	2,06 %
DYVI INVEST AS	200 000	1,95 %
TELENOR PENSJONSKASSE	186 800	1,82 %
VERDIPAPIRFONDET STOREBRAND OPTIMA	123 841	1,21 %
VOLLE ANDERS	121 697	1,19 %
BOUVET ASA	98 682	0,96 %
J.P. MORGAN CHASE BANK N.A. LONDON	90 645	0,88 %
RADIG NILS-HÅKAN	79 754	0,78 %
SVENDSEN PAUL HALLAN	74 368	0,73 %
TALLAKSRUD OLE-JØRGEN	70 873	0,69 %
Number of shares held by the 20 largest shareholders	7 138 390	69,64 %